# Novo Coronavírus (COVID-19)
*Situação Epidemiológica*

SÃO PAULO GOVERNO DO ESTADO

Atualizado em 17/03/2021 00:02:28

## Situação em números de COVID-19 (casos confirmados e óbitos)

| Mundial | Óbitos Mundiais | Estado de São Paulo | Óbitos Estado de São Paulo |
|---|---|---|---|
| 119.960.700 | 2.656.822 | 2.243.868 ¥ | 65.519 ¥ |

*FONTE: World Health Organization - Coronavirus Disease 2019 (COVID-19) Data: 16/03/2021 00:00:00 GMT 00:00

¥ FONTE: CVE/CCD/SES-SP

## Casos e óbitos confirmados para COVID-19, acumulados até 17/03/2021. Estado de São Paulo

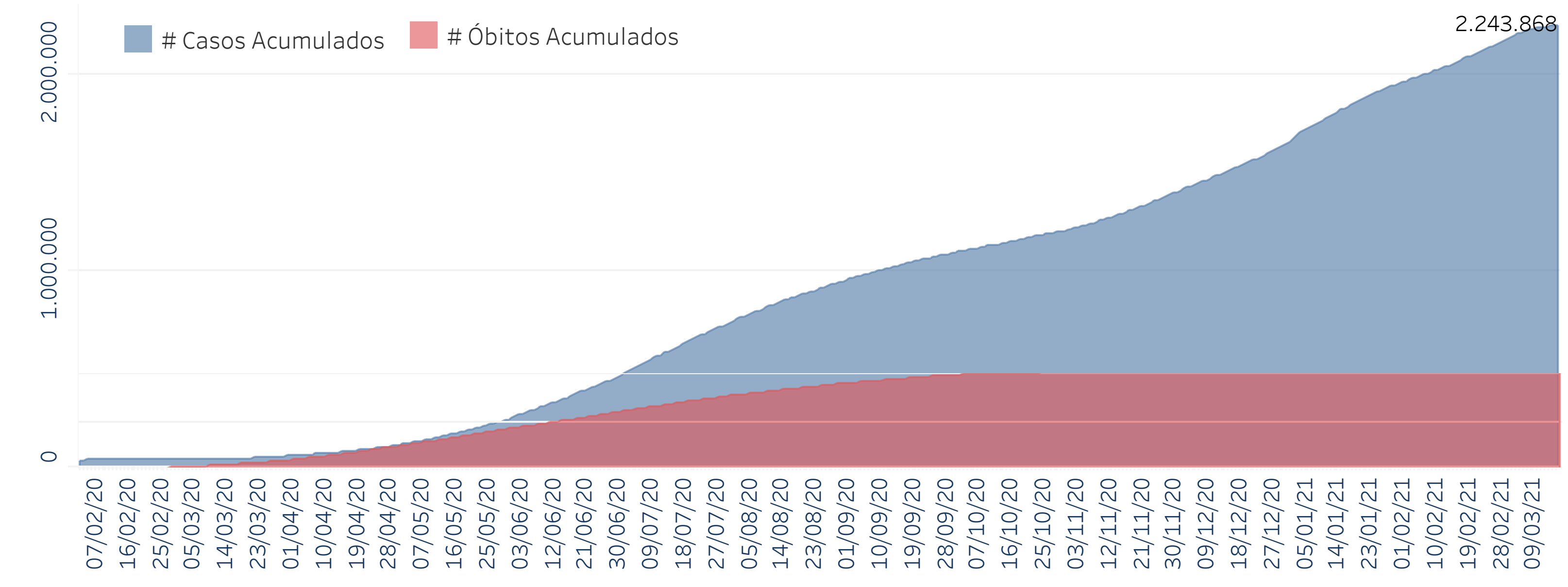


FONTE: SIVEP-Gripe, RedCap e e-SUS VE

## Casos de COVID-19 por município de residência, Estado São Paulo

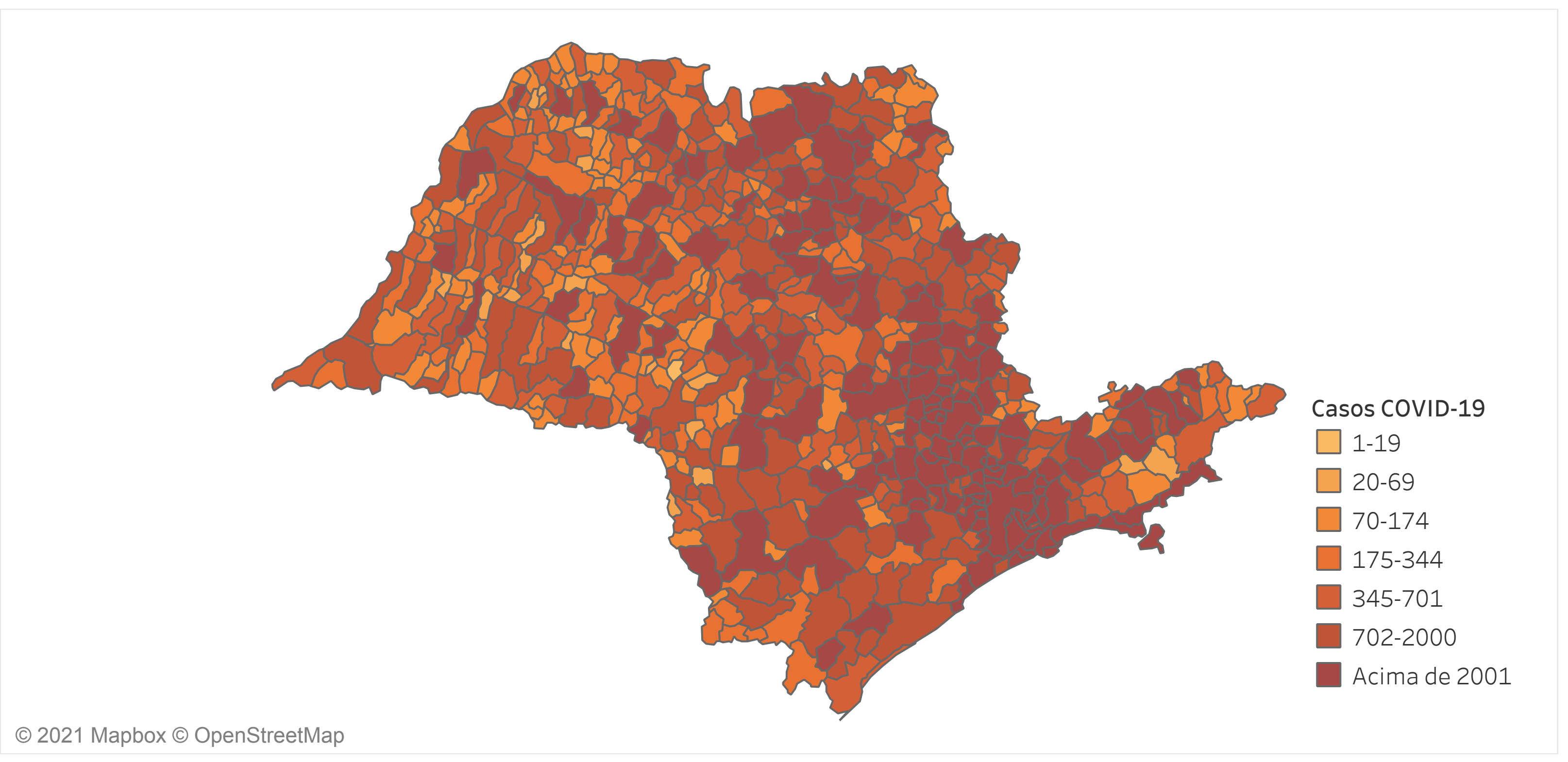


© 2021 Mapbox © OpenStreetMap

FONTE: SIVEP-Gripe, RedCap e e-SUS VE

| Município | # Casos | Óbitos |
|---|---|---|
| ADAMANTINA | 1.685 | 39 |
| ADOLFO | 262 | 6 |
| AGUAI | 1.247 | 27 |
| AGUAS DA PRATA | 286 | 11 |
| AGUAS DE LINDOIA | 710 | 15 |
| AGUAS DE SANTA BARBARA | 251 | 7 |
| AGUAS DE SAO PEDRO | 166 | 2 |
| AGUDOS | 1.796 | 34 |
| ALAMBARI | 239 | 8 |
| ALFREDO MARCONDES | 167 | 4 |
| ALTAIR | 90 | 6 |
| ALTINOPOLIS | 511 | 16 |
| ALTO ALEGRE | 168 | 4 |
| ALUMINIO | 797 | 22 |
| ALVARES FLORENCE | 215 | 7 |
| ALVARES MACHADO | 823 | 17 |
| ALVARO DE CARVALHO | 121 | 4 |
| ALVINLANDIA | 64 | 0 |
| AMERICANA | 11.948 | 312 |
| AMERICO BRASILIENSE | 2.592 | 53 |
| AMERICO DE CAMPOS | 478 | 16 |
| AMPARO | 3.029 | 70 |
| ANALANDIA | 208 | 3 |
| ANDRADINA | 3.309 | 118 |
| ANGATUBA | 1.196 | 25 |
| ANHEMBI | 95 | 2 |
| ANHUMAS | 165 | 1 |
| APARECIDA | 1.442 | 38 |
| APARECIDA D'OESTE | 452 | 11 |
| APIAI | 740 | 26 |
| ARACARIGUAMA | 866 | 23 |
| ARACATUBA | 16.574 | 357 |
| ARACOIABA DA SERRA | 1.486 | 33 |
| ARAMINA | 195 | 7 |
| ARANDU | 169 | 7 |
| ARAPEI | 153 | 2 |
| ARARAQUARA | 12.762 | 270 |
| ARARAS | 9.583 | 193 |
| ARCO-IRIS | 64 | 5 |
| AREALVA | 406 | 4 |
| AREIAS | 190 | 1 |
| AREIOPOLIS | 481 | 6 |
| ARIRANHA | 280 | 13 |
| ARTUR NOGUEIRA | 2.224 | 54 |
| ARUJA | 4.393 | 141 |
| ASPASIA | 68 | 2 |
| ASSIS | 4.387 | 87 |
| ATIBAIA | 6.353 | 126 |
| AURIFLAMA | 1.090 | 22 |
| AVAI | 171 | 3 |
| AVANHANDAVA | 451 | 19 |
| AVARE | 3.604 | 68 |
| BADY BASSITT | 1.830 | 26 |
| BALBINOS | 277 | 3 |
| BALSAMO | 917 | 32 |
| BANANAL | 612 | 2 |
| BARAO DE ANTONINA | 62 | 1 |
| BARBOSA | 283 | 6 |
| BARIRI | 1.918 | 63 |
| BARRA BONITA | 2.260 | 51 |
| BARRA DO CHAPEU | 191 | 0 |
| BARRA DO TURVO | 329 | 10 |
| BARRETOS | 8.478 | 207 |
| BARRINHA | 996 | 37 |
| BARUERI | 17.370 | 568 |
| BASTOS | 349 | 12 |
| BATATAIS | 1.700 | 53 |
| BAURU | 27.449 | 476 |
| BEBEDOURO | 2.934 | 58 |
| BENTO DE ABREU | 168 | 0 |
| BERNARDINO DE CAMPOS | 291 | 6 |
| BERTIOGA | 3.382 | 68 |
| BILAC | 527 | 10 |
| BIRIGUI | 7.914 | 213 |
| BIRITIBA-MIRIM | 796 | 48 |
| BOA ESPERANCA DO SUL | 587 | 10 |
| BOCAINA | 999 | 20 |
| BOFETE | 430 | 5 |
| BOITUVA | 3.193 | 50 |
| BOM JESUS DOS PERDOES | 968 | 10 |
| BOM SUCESSO DE ITARARE | 70 | 4 |
| BORA | 30 | 1 |
| BORACEIA | 399 | 8 |
| BORBOREMA | 685 | 19 |
| BOREBI | 106 | 2 |
| BOTUCATU | 8.937 | 121 |
| BRAGANCA PAULISTA | 9.230 | 191 |
| BRAUNA | 260 | 9 |
| BREJO ALEGRE | 198 | 8 |
| BRODOWSKI | 1.379 | 35 |
| BROTAS | 310 | 12 |
| BURI | 1.182 | 22 |
| BURITAMA | 1.352 | 36 |
| BURITIZAL | 118 | 4 |
| CABRALIA PAULISTA | 164 | 2 |
| CABREUVA | 2.502 | 55 |
| CACAPAVA | 4.021 | 100 |
| CACHOEIRA PAULISTA | 1.208 | 26 |
| CACONDE | 740 | 6 |
| CAFELANDIA | 587 | 23 |
| CAIABU | 57 | 4 |
| CAIEIRAS | 4.950 | 144 |
| CAIUA | 180 | 3 |
| CAJAMAR | 2.490 | 101 |
| CAJATI | 2.648 | 56 |
| CAJOBI | 515 | 16 |
| CAJURU | 555 | 18 |
| CAMPINA DO MONTE ALEGRE | 253 | 1 |
| CAMPINAS | 63.006 | 2.067 |
| CAMPO LIMPO PAULISTA | 2.684 | 104 |
| CAMPOS DO JORDAO | 2.689 | 42 |
| CAMPOS NOVOS PAULISTA | 181 | 3 |
| CANANEIA | 505 | 16 |
| CANAS | 106 | 3 |
| CANDIDO MOTA | 1.244 | 19 |
| CANDIDO RODRIGUES | 90 | 1 |
| CANITAR | 106 | 1 |
| CAPAO BONITO | 2.130 | 59 |
| CAPELA DO ALTO | 672 | 11 |
| CAPIVARI | 2.893 | 55 |
| CARAGUATATUBA | 9.748 | 235 |
| CARAPICUIBA | 18.757 | 552 |
| CARDOSO | 542 | 23 |
| CASA BRANCA | 1.179 | 18 |
| CASSIA DOS COQUEIROS | 139 | 1 |
| CASTILHO | 1.038 | 18 |
| CATANDUVA | 6.473 | 226 |
| CATIGUA | 429 | 11 |
| CEDRAL | 571 | 13 |
| CERQUEIRA CESAR | 885 | 15 |
| CERQUILHO | 2.893 | 49 |
| CESARIO LANGE | 619 | 14 |
| CHARQUEADA | 686 | 11 |
| CHAVANTES | 346 | 11 |
| CLEMENTINA | 488 | 6 |
| COLINA | 772 | 25 |
| COLOMBIA | 229 | 4 |
| CONCHAL | 1.229 | 34 |
| CONCHAS | 843 | 19 |
| CORDEIROPOLIS | 2.661 | 32 |
| COROADOS | 300 | 6 |
| CORONEL MACEDO | 235 | 10 |
| CORUMBATAI | 218 | 2 |
| COSMOPOLIS | 3.478 | 58 |
| COSMORAMA | 437 | 24 |
| COTIA | 7.951 | 297 |
| CRAVINHOS | 927 | 49 |
| CRISTAIS PAULISTA | 446 | 5 |
| CRUZALIA | 95 | 3 |
| CRUZEIRO | 3.029 | 50 |
| CUBATAO | 9.880 | 291 |
| CUNHA | 530 | 4 |
| DESCALVADO | 1.969 | 28 |
| DIADEMA | 15.517 | 591 |
| DIRCE REIS | 70 | 1 |
| DIVINOLANDIA | 662 | 18 |
| DOBRADA | 299 | 2 |
| DOIS CORREGOS | 553 | 17 |
| DOLCINOPOLIS | 121 | 5 |
| DOURADO | 356 | 6 |
| DRACENA | 3.577 | 121 |
| DUARTINA | 513 | 7 |
| DUMONT | 814 | 7 |
| ECHAPORA | 291 | 11 |
| ELDORADO | 935 | 12 |
| ELIAS FAUSTO | 895 | 23 |
| ELISIARIO | 246 | 4 |
| EMBAUBA | 75 | 2 |
| EMBU DAS ARTES | 6.656 | 259 |
| EMBU-GUACU | 2.768 | 76 |
| EMILIANOPOLIS | 163 | 3 |
| ENGENHEIRO COELHO | 1.530 | 25 |
| ESPIRITO SANTO DO PINHAL | 2.782 | 55 |
| ESPIRITO SANTO DO TURVO | 149 | 1 |
| ESTIVA GERBI | 403 | 14 |
| ESTRELA D'OESTE | 817 | 17 |
| ESTRELA DO NORTE | 161 | 3 |
| EUCLIDES DA CUNHA PAULISTA | 240 | 6 |
| FARTURA | 756 | 10 |
| FERNANDO PRESTES | 362 | 4 |
| FERNANDOPOLIS | 6.006 | 113 |
| FERNAO | 91 | 0 |
| FERRAZ DE VASCONCELOS | 6.393 | 201 |
| FLORA RICA | 93 | 4 |
| FLOREAL | 89 | 2 |
| FLORIDA PAULISTA | 577 | 7 |
| FLORINIA | 115 | 2 |
| FRANCA | 16.334 | 389 |
| FRANCISCO MORATO | 6.094 | 179 |
| FRANCO DA ROCHA | 5.285 | 161 |
| GABRIEL MONTEIRO | 99 | 4 |
| GALIA | 219 | 6 |
| GARCA | 2.042 | 46 |
| GASTAO VIDIGAL | 108 | 12 |
| GAVIAO PEIXOTO | 631 | 7 |
| GENERAL SALGADO | 533 | 7 |
| GETULINA | 566 | 6 |
| GLICERIO | 233 | 8 |
| GUAICARA | 744 | 16 |
| GUAIMBE | 254 | 4 |
| GUAIRA | 2.502 | 59 |
| GUAPIACU | 1.325 | 39 |
| GUAPIARA | 1.290 | 52 |
| GUARA | 977 | 38 |
| GUARACAI | 317 | 6 |
| GUARACI | 481 | 12 |
| GUARANI D'OESTE | 97 | 3 |
| GUARANTA | 206 | 6 |
| GUARARAPES | 1.679 | 27 |
| GUARAREMA | 973 | 43 |
| GUARATINGUETA | 4.376 | 108 |
| GUAREI | 2.308 | 9 |
| GUARIBA | 2.045 | 46 |
| GUARUJA | 12.730 | 618 |
| GUARULHOS | 37.356 | 2.259 |
| GUATAPARA | 200 | 8 |
| GUZOLANDIA | 246 | 12 |
| HERCULANDIA | 334 | 10 |
| HOLAMBRA | 1.029 | 8 |
| HORTOLANDIA | 12.778 | 302 |

| Município | # Casos | Óbitos |
|---|---|---|
| IACANGA | 653 | 9 |
| IACRI | 115 | 3 |
| IARAS | 109 | 7 |
| IBATE | 1.930 | 34 |
| IBIRA | 839 | 16 |
| IBIRAREMA | 269 | 9 |
| IBITINGA | 3.406 | 78 |
| IBIUNA | 1.661 | 43 |
| ICEM | 521 | 10 |
| IEPE | 421 | 9 |
| IGARACU DO TIETE | 1.144 | 20 |
| IGARAPAVA | 975 | 37 |
| IGARATA | 1.509 | 13 |
| IGUAPE | 1.140 | 37 |
| ILHA COMPRIDA | 526 | 16 |
| ILHA SOLTEIRA | 1.286 | 41 |
| ILHABELA | 4.976 | 31 |
| INDAIATUBA | 15.435 | 357 |
| INDIANA | 185 | 5 |
| INDIAPORA | 117 | 2 |
| INUBIA PAULISTA | 139 | 4 |
| IPAUSSU | 718 | 11 |
| IPERO | 1.049 | 12 |
| IPEUNA | 316 | 1 |
| IPIGUA | 539 | 12 |
| IPORANGA | 181 | 2 |
| IPUA | 968 | 29 |
| IRACEMAPOLIS | 2.249 | 28 |
| IRAPUA | 352 | 9 |
| IRAPURU | 224 | 5 |
| ITABERA | 969 | 14 |
| ITAI | 780 | 15 |
| ITAJOBI | 931 | 22 |
| ITAJU | 269 | 1 |
| ITANHAEM | 3.004 | 128 |
| ITAOCA | 201 | 0 |
| ITAPECERICA DA SERRA | 4.635 | 240 |
| ITAPETININGA | 8.446 | 132 |
| ITAPEVA | 3.578 | 98 |
| ITAPEVI | 5.804 | 330 |
| ITAPIRA | 3.916 | 75 |
| ITAPIRAPUA PAULISTA | 242 | 2 |
| ITAPOLIS | 1.800 | 39 |
| ITAPORANGA | 460 | 11 |
| ITAPUI | 769 | 11 |
| ITAPURA | 135 | 5 |
| ITAQUAQUECETUBA | 9.001 | 460 |
| ITARARE | 2.274 | 48 |
| ITARIRI | 773 | 18 |
| ITATIBA | 5.153 | 52 |
| ITATINGA | 908 | 17 |
| ITIRAPINA | 969 | 22 |
| ITIRAPUA | 133 | 1 |
| ITOBI | 458 | 7 |
| ITU | 9.893 | 179 |
| ITUPEVA | 3.321 | 53 |
| ITUVERAVA | 1.039 | 57 |
| JABORANDI | 280 | 6 |
| JABOTICABAL | 2.770 | 71 |
| JACAREI | 12.733 | 295 |
| JACI | 471 | 8 |
| JACUPIRANGA | 980 | 30 |
| JAGUARIUNA | 2.477 | 49 |
| JALES | 3.700 | 122 |
| JAMBEIRO | 247 | 8 |
| JANDIRA | 3.792 | 138 |
| JARDINOPOLIS | 1.782 | 68 |
| JARINU | 1.237 | 29 |
| JAU | 6.346 | 252 |
| JERIQUARA | 146 | 1 |
| JOANOPOLIS | 592 | 4 |
| JOAO RAMALHO | 267 | 8 |
| JOSE BONIFACIO | 2.798 | 42 |
| JULIO MESQUITA | 71 | 4 |
| JUMIRIM | 188 | 2 |
| JUNDIAI | 27.468 | 665 |
| JUNQUEIROPOLIS | 838 | 29 |
| JUQUIA | 1.048 | 22 |
| JUQUITIBA | 1.488 | 31 |
| LAGOINHA | 112 | 2 |
| LARANJAL PAULISTA | 1.706 | 19 |
| LAVINIA | 530 | 5 |
| LAVRINHAS | 153 | 3 |
| LEME | 5.485 | 125 |
| LENCOIS PAULISTA | 6.819 | 76 |
| LIMEIRA | 14.358 | 351 |
| LINDOIA | 257 | 4 |
| LINS | 5.528 | 136 |
| LORENA | 2.839 | 68 |
| LOURDES | 155 | 3 |
| LOUVEIRA | 1.889 | 30 |
| LUCELIA | 554 | 20 |
| LUCIANOPOLIS | 17 | 0 |
| LUIS ANTONIO | 933 | 14 |
| LUIZIANIA | 149 | 5 |
| LUPERCIO | 112 | 0 |
| LUTECIA | 117 | 1 |
| MACATUBA | 1.816 | 22 |
| MACAUBAL | 292 | 4 |
| MACEDONIA | 213 | 7 |
| MAGDA | 96 | 3 |
| MAIRINQUE | 2.053 | 27 |
| MAIRIPORA | 4.128 | 114 |
| MANDURI | 311 | 4 |
| MARABA PAULISTA | 82 | 3 |
| MARACAI | 652 | 10 |
| MARAPOAMA | 182 | 4 |
| MARIAPOLIS | 106 | 0 |
| MARILIA | 13.092 | 244 |
| MARINOPOLIS | 85 | 1 |
| MARTINOPOLIS | 746 | 25 |
| MATAO | 2.335 | 66 |
| MAUA | 16.088 | 833 |
| MENDONCA | 451 | 13 |
| MERIDIANO | 211 | 12 |
| MESOPOLIS | 74 | 1 |
| MIGUELOPOLIS | 785 | 39 |
| MINEIROS DO TIETE | 829 | 14 |
| MIRA ESTRELA | 156 | 4 |
| MIRACATU | 1.082 | 37 |
| MIRANDOPOLIS | 1.011 | 17 |
| MIRANTE DO PARANAPANEMA | 366 | 9 |
| MIRASSOL | 4.558 | 91 |
| MIRASSOLANDIA | 288 | 3 |
| MOCOCA | 2.993 | 53 |
| MOGI DAS CRUZES | 17.474 | 789 |
| MOGI GUACU | 9.209 | 203 |
| MOGI MIRIM | 5.667 | 137 |
| MOMBUCA | 170 | 1 |
| MONCOES | 142 | 5 |
| MONGAGUA | 1.172 | 43 |
| MONTE ALEGRE DO SUL | 245 | 4 |
| MONTE ALTO | 2.279 | 61 |
| MONTE APRAZIVEL | 1.402 | 30 |
| MONTE AZUL PAULISTA | 801 | 7 |
| MONTE CASTELO | 348 | 10 |
| MONTE MOR | 2.669 | 54 |
| MONTEIRO LOBATO | 113 | 2 |
| MORRO AGUDO | 2.351 | 34 |
| MORUNGABA | 392 | 7 |
| MOTUCA | 196 | 5 |
| MURUTINGA DO SUL | 162 | 4 |
| NANTES | 111 | 1 |
| NAO INFORMADO | 385 | 0 |
| NARANDIBA | 342 | 9 |
| NATIVIDADE DA SERRA | 81 | 1 |
| NAZARE PAULISTA | 662 | 8 |
| NEVES PAULISTA | 654 | 14 |
| NHANDEARA | 592 | 18 |
| NIPOA | 218 | 2 |
| NOVA ALIANCA | 496 | 9 |
| NOVA CAMPINA | 292 | 8 |
| NOVA CANAA PAULISTA | 125 | 3 |
| NOVA CASTILHO | 28 | 2 |
| NOVA EUROPA | 453 | 12 |
| NOVA GRANADA | 1.816 | 38 |
| NOVA GUATAPORANGA | 138 | 0 |
| NOVA INDEPENDENCIA | 164 | 2 |
| NOVA LUZITANIA | 140 | 3 |
| NOVA ODESSA | 3.212 | 85 |
| NOVAIS | 211 | 8 |
| NOVO HORIZONTE | 2.400 | 50 |
| NUPORANGA | 232 | 3 |
| OCAUCU | 209 | 3 |
| OLEO | 21 | 1 |
| OLIMPIA | 5.558 | 109 |
| ONDA VERDE | 477 | 10 |
| ORIENTE | 158 | 8 |
| ORINDIUVA | 709 | 8 |
| ORLANDIA | 2.356 | 69 |
| OSASCO | 25.805 | 1.216 |
| OSCAR BRESSANE | 118 | 0 |
| OSVALDO CRUZ | 939 | 28 |
| OURINHOS | 6.069 | 114 |
| OURO VERDE | 328 | 6 |
| OUROESTE | 511 | 12 |
| PACAEMBU | 821 | 19 |
| PALESTINA | 331 | 13 |
| PALMARES PAULISTA | 711 | 23 |
| PALMEIRA D'OESTE | 403 | 10 |
| PALMITAL | 1.157 | 15 |
| PANORAMA | 449 | 11 |
| PARAGUACU PAULISTA | 1.736 | 37 |
| PARAIBUNA | 659 | 17 |
| PARAISO | 245 | 9 |
| PARANAPANEMA | 707 | 29 |
| PARANAPUA | 217 | 7 |
| PARAPUA | 350 | 8 |
| PARDINHO | 340 | 6 |
| PARIQUERA-ACU | 1.365 | 29 |
| PARISI | 216 | 11 |
| PATROCINIO PAULISTA | 480 | 12 |
| PAULICEIA | 224 | 5 |
| PAULINIA | 9.471 | 124 |
| PAULISTANIA | 44 | 1 |
| PAULO DE FARIA | 315 | 7 |
| PEDERNEIRAS | 2.311 | 59 |
| PEDRA BELA | 155 | 2 |
| PEDRANOPOLIS | 125 | 3 |

| Município | # Casos | Óbitos |
|---|---|---|
| PEDREGULHO | 147 | 6 |
| PEDREIRA | 2.023 | 29 |
| PEDRINHAS PAULISTA | 151 | 3 |
| PEDRO DE TOLEDO | 187 | 9 |
| PENAPOLIS | 3.276 | 86 |
| PEREIRA BARRETO | 873 | 19 |
| PEREIRAS | 473 | 7 |
| PERUIBE | 3.372 | 88 |
| PIACATU | 349 | 5 |
| PIEDADE | 2.340 | 67 |
| PILAR DO SUL | 1.099 | 23 |
| PINDAMONHANGABA | 6.398 | 137 |
| PINDORAMA | 766 | 25 |
| PINHALZINHO | 339 | 2 |
| PIQUEROBI | 104 | 2 |
| PIQUETE | 252 | 6 |
| PIRACAIA | 1.735 | 11 |
| PIRACICABA | 33.864 | 572 |
| PIRAJU | 873 | 19 |
| PIRAJUI | 1.296 | 22 |
| PIRANGI | 729 | 28 |
| PIRAPORA DO BOM JESUS | 1.084 | 8 |
| PIRAPOZINHO | 1.441 | 35 |
| PIRASSUNUNGA | 4.617 | 71 |
| PIRATININGA | 473 | 13 |
| PITANGUEIRAS | 2.287 | 59 |
| PLANALTO | 326 | 4 |
| PLATINA | 135 | 3 |
| POA | 4.768 | 195 |
| POLONI | 256 | 6 |
| POMPEIA | 454 | 10 |
| PONGAI | 164 | 7 |
| PONTAL | 3.112 | 77 |
| PONTALINDA | 120 | 9 |
| PONTES GESTAL | 227 | 7 |
| POPULINA | 99 | 3 |
| PORANGABA | 266 | 3 |
| PORTO FELIZ | 3.917 | 46 |
| PORTO FERREIRA | 2.792 | 67 |
| POTIM | 994 | 17 |
| POTIRENDABA | 1.482 | 30 |
| PRACINHA | 148 | 1 |
| PRADOPOLIS | 1.155 | 24 |
| PRAIA GRANDE | 10.905 | 385 |
| PRATANIA | 264 | 2 |
| PRESIDENTE ALVES | 161 | 5 |
| PRESIDENTE BERNARDES | 635 | 18 |
| PRESIDENTE EPITACIO | 1.331 | 40 |
| PRESIDENTE PRUDENTE | 12.787 | 312 |
| PRESIDENTE VENCESLAU | 1.357 | 53 |
| PROMISSAO | 3.187 | 31 |
| QUADRA | 85 | 3 |
| QUATA | 569 | 7 |
| QUEIROZ | 105 | 3 |
| QUELUZ | 668 | 6 |
| QUINTANA | 146 | 3 |
| RAFARD | 457 | 4 |
| RANCHARIA | 1.665 | 25 |
| REDENCAO DA SERRA | 47 | 0 |
| REGENTE FEIJO | 319 | 17 |
| REGINOPOLIS | 176 | 4 |
| REGISTRO | 3.688 | 93 |
| RESTINGA | 216 | 4 |
| RIBEIRA | 187 | 1 |
| RIBEIRAO BONITO | 518 | 14 |
| RIBEIRAO BRANCO | 767 | 15 |
| RIBEIRAO CORRENTE | 131 | 2 |
| RIBEIRAO DO SUL | 263 | 2 |
| RIBEIRAO DOS INDIOS | 51 | 5 |
| RIBEIRAO GRANDE | 237 | 8 |
| RIBEIRAO PIRES | 4.849 | 161 |
| RIBEIRAO PRETO | 43.636 | 1.374 |
| RIFAINA | 131 | 4 |
| RINCAO | 197 | 12 |
| RINOPOLIS | 216 | 5 |
| RIO CLARO | 7.269 | 237 |
| RIO DAS PEDRAS | 1.543 | 48 |
| RIO GRANDE DA SERRA | 1.098 | 48 |
| RIOLANDIA | 745 | 10 |
| RIVERSUL | 136 | 3 |
| ROSANA | 635 | 12 |
| ROSEIRA | 715 | 12 |
| RUBIACEA | 69 | 1 |
| RUBINEIA | 192 | 3 |
| SABINO | 173 | 14 |
| SAGRES | 56 | 0 |
| SALES | 209 | 14 |
| SALES OLIVEIRA | 947 | 11 |
| SALESOPOLIS | 348 | 23 |
| SALMOURAO | 51 | 1 |
| SALTINHO | 342 | 3 |
| SALTO | 5.517 | 122 |
| SALTO DE PIRAPORA | 1.713 | 65 |
| SALTO GRANDE | 300 | 3 |
| SANDOVALINA | 155 | 6 |
| SANTA ADELIA | 769 | 20 |
| SANTA ALBERTINA | 469 | 7 |
| SANTA BARBARA D'OESTE | 11.188 | 299 |
| SANTA BRANCA | 429 | 8 |
| SANTA CLARA D'OESTE | 115 | 8 |
| SANTA CRUZ DA CONCEICAO | 316 | 4 |
| SANTA CRUZ DA ESPERANCA | 74 | 3 |
| SANTA CRUZ DAS PALMEIRAS | 2.069 | 37 |
| SANTA CRUZ DO RIO PARDO | 1.879 | 30 |
| SANTA ERNESTINA | 279 | 4 |
| SANTA FE DO SUL | 2.093 | 56 |
| SANTA GERTRUDES | 1.635 | 29 |
| SANTA ISABEL | 3.320 | 122 |
| SANTA LUCIA | 386 | 8 |
| SANTA MARIA DA SERRA | 316 | 3 |
| SANTA MERCEDES | 70 | 2 |
| SANTA RITA D'OESTE | 103 | 2 |
| SANTA RITA DO PASSA QUATRO | 735 | 19 |
| SANTA ROSA DE VITERBO | 1.046 | 16 |
| SANTA SALETE | 104 | 3 |
| SANTANA DA PONTE PENSA | 28 | 2 |
| SANTANA DE PARNAIBA | 7.789 | 179 |
| SANTO ANASTACIO | 527 | 16 |
| SANTO ANDRE | 39.528 | 1.497 |
| SANTO ANTONIO DA ALEGRIA | 287 | 7 |
| SANTO ANTONIO DE POSSE | 1.421 | 17 |
| SANTO ANTONIO DO ARACANGUA | 259 | 8 |
| SANTO ANTONIO DO JARDIM | 263 | 4 |
| SANTO ANTONIO DO PINHAL | 296 | 3 |
| SANTO EXPEDITO | 108 | 2 |
| SANTOPOLIS DO AGUAPEI | 264 | 10 |
| SANTOS | 41.314 | 1.153 |
| SAO BENTO DO SAPUCAI | 291 | 3 |
| SAO BERNARDO DO CAMPO | 47.791 | 1.679 |
| SAO CAETANO DO SUL | 11.616 | 440 |
| SAO CARLOS | 12.042 | 150 |
| SAO FRANCISCO | 108 | 8 |
| SAO JOAO DA BOA VISTA | 3.689 | 93 |
| SAO JOAO DAS DUAS PONTES | 118 | 5 |
| SAO JOAO DE IRACEMA | 56 | 3 |
| SAO JOAO DO PAU D'ALHO | 70 | 0 |
| SAO JOAQUIM DA BARRA | 2.363 | 43 |
| SAO JOSE DA BELA VISTA | 129 | 6 |
| SAO JOSE DO BARREIRO | 171 | 4 |
| SAO JOSE DO RIO PARDO | 1.207 | 47 |
| SAO JOSE DO RIO PRETO | 53.202 | 1.250 |
| SAO JOSE DOS CAMPOS | 50.278 | 883 |
| SAO LOURENCO DA SERRA | 471 | 18 |
| SAO LUIS DO PARAITINGA | 23 | 5 |
| SAO MANUEL | 1.895 | 42 |
| SAO MIGUEL ARCANJO | 730 | 16 |
| SAO PAULO | 567.617 | 19.897 |
| SAO PEDRO | 2.254 | 32 |
| SAO PEDRO DO TURVO | 413 | 5 |
| SAO ROQUE | 3.370 | 38 |
| SAO SEBASTIAO | 4.074 | 78 |
| SAO SEBASTIAO DA GRAMA | 579 | 14 |
| SAO SIMAO | 474 | 10 |
| SAO VICENTE | 11.920 | 643 |
| SARAPUI | 104 | 3 |
| SARUTAIA | 86 | 3 |
| SEBASTIANOPOLIS DO SUL | 92 | 2 |
| SERRA AZUL | 973 | 9 |
| SERRA NEGRA | 1.241 | 23 |
| SERRANA | 3.085 | 61 |
| SERTAOZINHO | 8.699 | 176 |
| SETE BARRAS | 886 | 17 |
| SEVERINIA | 1.133 | 21 |
| SILVEIRAS | 195 | 3 |
| SOCORRO | 1.785 | 22 |
| SOROCABA | 34.102 | 855 |
| SUD MENNUCCI | 512 | 3 |
| SUMARE | 12.801 | 351 |
| SUZANAPOLIS | 237 | 5 |
| SUZANO | 11.497 | 397 |
| TABAPUA | 699 | 22 |
| TABATINGA | 1.074 | 30 |
| TABOAO DA SERRA | 12.927 | 442 |
| TACIBA | 256 | 7 |
| TAGUAI | 868 | 5 |
| TAIACU | 251 | 6 |
| TAIUVA | 439 | 7 |
| TAMBAU | 1.396 | 25 |
| TANABI | 2.378 | 46 |
| TAPIRAI | 278 | 4 |
| TAPIRATIBA | 793 | 8 |
| TAQUARAL | 188 | 2 |
| TAQUARITINGA | 2.786 | 85 |
| TAQUARITUBA | 1.382 | 20 |
| TAQUARIVAI | 138 | 2 |
| TARABAI | 337 | 8 |
| TARUMA | 638 | 12 |
| TATUI | 4.527 | 140 |
| TAUBATE | 14.506 | 229 |
| TEJUPA | 66 | 0 |
| TEODORO SAMPAIO | 1.035 | 12 |
| TERRA ROXA | 401 | 9 |
| TIETE | 1.687 | 33 |
| TIMBURI | 71 | 2 |
| TORRE DE PEDRA | 55 | 3 |
| TORRINHA | 644 | 9 |
| TRABIJU | 56 | 1 |
| TREMEMBE | 1.330 | 6 |
| TRES FRONTEIRAS | 383 | 18 |
| TUIUTI | 114 | 1 |
| TUPA | 2.425 | 95 |
| TUPI PAULISTA | 1.064 | 25 |
| TURIUBA | 98 | 2 |
| TURMALINA | 83 | 2 |
| UBARANA | 444 | 5 |
| UBATUBA | 4.417 | 78 |
| UBIRAJARA | 157 | 1 |
| UCHOA | 737 | 16 |
| UNIAO PAULISTA | 99 | 4 |
| URANIA | 755 | 23 |
| URU | 107 | 3 |
| URUPES | 488 | 17 |
| VALENTIM GENTIL | 1.122 | 20 |
| VALINHOS | 7.338 | 200 |
| VALPARAISO | 1.316 | 31 |
| VARGEM | 127 | 3 |
| VARGEM GRANDE DO SUL | 1.584 | 27 |
| VARGEM GRANDE PAULISTA | 1.355 | 41 |
| VARZEA PAULISTA | 3.519 | 100 |
| VERA CRUZ | 325 | 13 |
| VINHEDO | 4.946 | 70 |
| VIRADOURO | 1.079 | 18 |
| VISTA ALEGRE DO ALTO | 483 | 5 |
| VITORIA BRASIL | 117 | 2 |
| VOTORANTIM | 4.671 | 159 |
| VOTUPORANGA | 8.821 | 176 |
| ZACARIAS | 211 | 4 |

FONTE: SIVEP-Gripe, RedCap e e-SUS VE

## Distribuição dos casos de confirmados para COVID-19 segundo faixa etária e sexo. Estado de São Paulo, 2020.

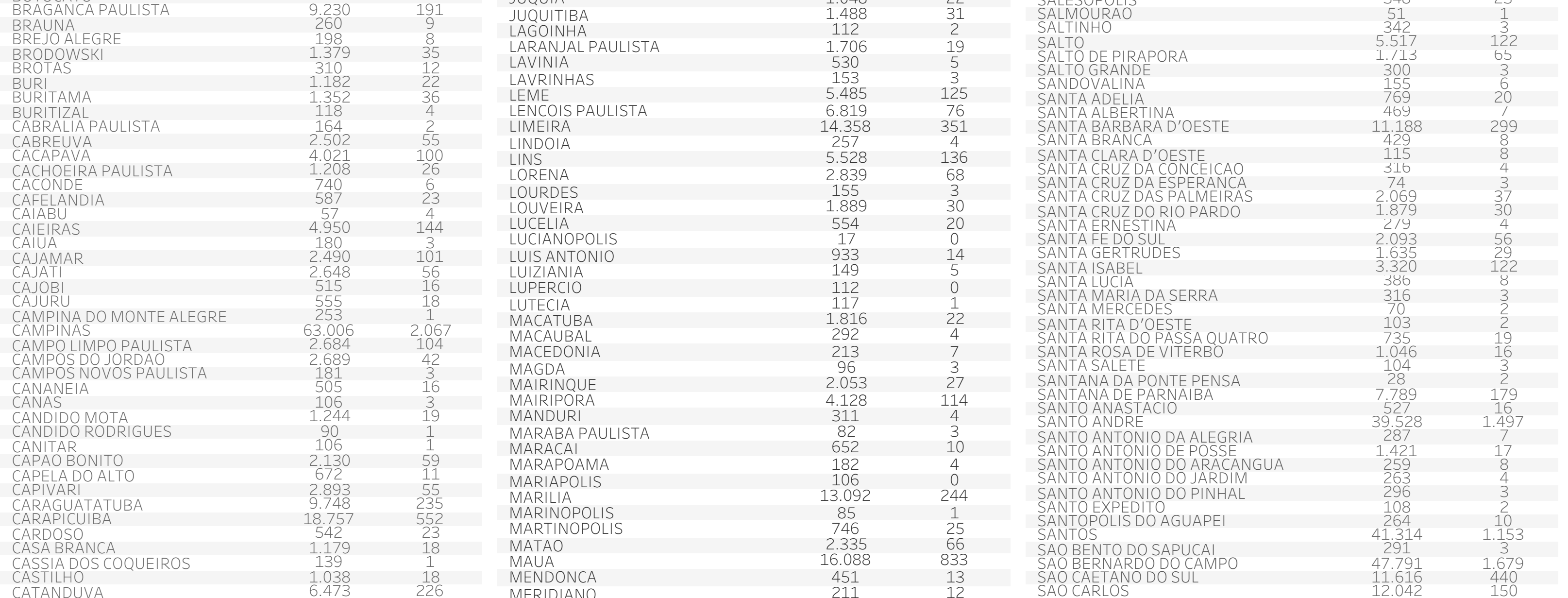


## Distribuição dos óbitos de SRAG confirmados para COVID-19, segundo faixa etária e presença de comorbidades.

| Faixa Etaria | Não | Sim |
|---|---|---|
| <1 | 11 (0,02%) | 22 (0,03%) |
| 1 a 4 | 8 (0,01%) | 15 (0,02%) |
| 5 a 9 | 5 (0,01%) | 14 (0,02%) |
| 10 a 19 | 31 (0,05%) | 67 (0,10%) |
| 20 a 29 | 146 (0,22%) | 395 (0,60%) |
| 30 a 39 | 631 (0,96%) | 1.293 (1,97%) |
| 40 a 49 | 1.364 (2,08%) | 2.857 (4,36%) |
| 50 a 59 | 2.095 (3,20%) | 6.365 (9,71%) |
| 60 a 69 | 3.250 (4,96%) | 12.341 (18,84%) |
| 70 a 79 | 3.015 (4,60%) | 14.065 (21,47%) |
| 80 a 89 | 2.306 (3,52%) | 10.927 (16,68%) |
| >=90 | 859 (1,31%) | 3.437 (5,25%) |
| Total geral | 13.721 (20,94%) | 51.798 (79,06%) |

FONTE: SIVEP-Gripe

## Óbitos por COVID-19 por fatores de risco* Estado de São Paulo

| | |
|---|---|
| Cardiopatia | 59,7% |
| Diabetes Mellitus | 43,1% |
| Doença Neurológica | 10,0% |
| Obesidade | 9,6% |
| Doença Renal | 8,6% |
| Pneumopatia | 7,9% |
| Imunodepressão | 5,1% |
| Asma | 3,1% |
| Doença Hepática | 1,9% |
| Doença Hematológica | 1,6% |
| Síndrome de Down | 0,4% |
| Gestante | 0,1% |
| Puérpera | 0,1% |

*o somatório excede o n total de pessoas com fatores de risco devido às múltiplas respostas.
Fonte: SIVEP-Gripe, dados sujeitos a alteração.

**Links úteis:**
http://www.saude.sp.gov.br/cve-centro-de-vigilancia-epidemiologica-prof.-alexandre-vranjac/areas-de-vigilancia/doencas-de-transmissao-respiratoria/coronavirus-covid-19/situacao-epidemiologica
https://www.saopaulo.sp.gov.br/planosp/simi
http://www.saude.gov.br/boletins-epidemiologicos
https://covid19.who.int/

CVE CENTRO DE VIGILÂNCIA EPIDEMIOLÓGICA "Prof. Alexandre Vranjac"

CCD COORDENADORIA DE CONTROLE DE DOENÇAS

SÃO PAULO GOVERNO DO ESTADO